

坂本薬局 妙蓮寺店を、 あなたの「かかりつけ薬局」に。

薬局専用アプリをインストールすると
お薬の出来上がり通知や、チャットでのお薬相談が利用できます。

kakari


処方せん送信で 待ち時間短縮
チャットお薬相談で いつも安心

坂本薬局 妙蓮寺店は、
薬局コード「12753」で登録

1. かかりつけ薬局を追加する
2. 入力フォームに薬局コードを入力
3. 登録するボタンを押す



kakari アプリダウンロードはこちら



で検索

kakari

kakariの4つの機能

1

「処方せん送信」で 待ち時間短縮



処方せん送信

kakariで処方せんを事前に送りましょう。
お薬の準備が出来たら通知が来るので、
待ち時間少なくお薬を受け取れます。
※お薬のお受け取りの際には、処方せん原本と保険証をお持ちください。

2

「チャットお薬相談」で いつでも安心



お薬相談

お薬に不安な点があったら、
kakariのチャットで、薬剤師さんに気軽に
相談しましょう。
※チャット相談対応時間はkakari加盟薬局によって異なります。
kakari加盟薬局によって、対応していない薬局もあります。

3

「電子お薬手帳」で お薬手帳もkakariの中に



電子お薬手帳

お薬手帳もkakariの中に。
QRコードを読み込んで簡単にお薬情報を
kakariに取り込むことが出来ます。
※薬局に電子お薬手帳利用の旨を伝え、QRコードの印刷を
依頼してください。

4

「店頭チェックイン」で あとで受け取り



店頭チェックイン

処方せんを持参され、後からお薬を受け取り
たい時は、店頭チェックインを利用しま
しょう。お薬が出来たら通知が来るので、
待合室で待つ必要がありません。
※kakari加盟薬局によって、対応していない薬局もあります。

簡単！


処方せん画像をかかりつけ薬局に送ってみましょう！

処方せんの撮影をして、かかりつけ薬局に送信する手順をご説明します！

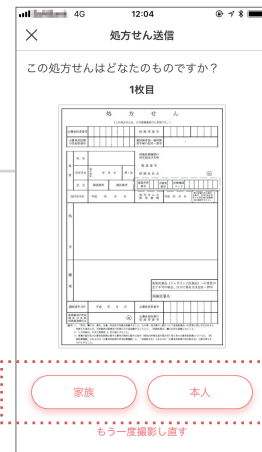
1 処方せん送信をタッチ



2 処方せん全体が写るように撮影



3 どなたの処方せんか選択



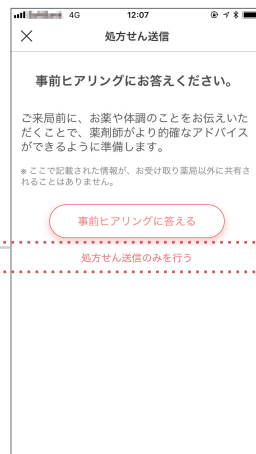
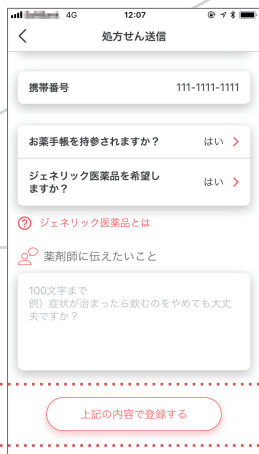
4 送信内容を確認をタッチ



5 送信前に基本情報を確認し、上記内容で登録するをタッチ



6 処方せん送信のみを行うをタッチ



7 送信完了



画面をスワイプ

とっても簡単！

